



CLASSES DE DECOUVERTES

DOSSIER DE PRÉSENTATION

2020-2021



CENTRE
LE VERCORS

- VILLARD-DE-LANS -

la ligue de
l'enseignement

F.D.L. de l'Isère

SOMMAIRE

LA LIGUE DE L'ENSEIGNEMENT ET SON PROJET ÉDUCATIF..... PAGE 3

LA LIGUE DE L'ENSEIGNEMENT, FÉDÉRATION DE L'ISÈRE..... PAGE 4

7 BONNES RAISONS DE PARTIR AVEC LA LIGUE..... PAGE 5

LES ÉTAPES DU PROJET DE DÉPART EN CLASSE DE DÉCOUVERTES PAGE 6



SITUATION GÉOGRAPHIQUE DU CENTRE..... PAGE 7

LE CENTRE ET SON FONCTIONNEMENT..... PAGE 8

LES THÈMES D'ÉTUDE DÉVELOPPÉS..... PAGE 15

NOS CLASSES DE DÉCOUVERTES EN HIVER..... PAGE 17

NOS CLASSES DE DÉCOUVERTES AU PRINTEMPS ET À L'AUTOMNE PAGE 20

LES INTERVENTIONS PÉDAGOGIQUES..... PAGE 21

LES VISITES ET DU PATRIMOINE AUTOUR DU CENTRE..... PAGE 22

!NFORMATIONS PRATIQUES..... PAGE 23



Un secteur vacances et classes de découvertes



Accompagnement et soutien des enseignants ou des collectivités dans la construction, le suivi et la mise en œuvre des projets de classes de découvertes.

Production, organisation et diffusion de colonies de vacances dans les centres de la Fédération de l'Isère et partout en France ainsi qu'à l'étranger.



Un secteur UFOLEP

Tous les sports autrement : Fédération multisports regroupant 120 associations affiliées. Organisation de rencontres pour tous âges et PSC1...



Un secteur USEP

Le sport à l'école primaire : Rencontres sportives durant les temps scolaires. Les écoles doivent adhérer pour participer. Action Vélo-citoyen...

Un secteur vie fédérative et associative

Accueil, placement et suivi de jeunes volontaires en Service Civique, Accompagnement des projets des Juniors Associations, L'assurance APAC au service des associations...



La Fédération de l'Isère, c'est :



Le cinéma Le Méliès

Cinéma d'art et d'essais de 3 salles, école et collège au cinéma, éducation à l'image, les rencontres cinématographiques jeune public...



Un secteur culture et citoyenneté

Outils et ressources pédagogiques (expos) et actions à destinations des écoles et des structures : Lire et faire lire, Résistances en Chemins, Jouons la carte de la Fraternité...



Un secteur formations et politiques éducatives

Formations professionnelles
Pause méridienne et restauration scolaire, relations éducatives, accueils d'enfants à besoins particuliers, CQP, réglementation et législation, accompagnement des PEDT...

Formations non professionnelles
Dans l'animation volontaire : BAFA et BAFD



7 BONNES RAISONS DE PARTIR AVEC LA LIGUE

LA LIGUE DE L'ENSEIGNEMENT VOUS ACCOMPAGNE

CHAQUE ANNÉE...

- + de 500 000 enfants et ados accueillis en centres de vacances, séjours linguistiques et accueils de loisirs
- + de 170 000 élèves accueillis en classes de découvertes et en voyages scolaires éducatifs
- + de 15 000 jeunes accueillis en formation BAFA / BAFD
- + de 50 000 familles accueillis en villages de vacances
- + de 140 centres et villages de vacances
- + de 360 destinations en France et à l'étranger
- + de 700 colonies de vacances
- + de 10 500 accueils de loisirs de proximité

NOS 6 VALEURS ÉDUCATIVES

LAICITÉ

Principe républicain et constitutionnel, la laïcité invite à l'ouverture et à la découverte de l'autre. **Partir avec la Ligue de l'enseignement** c'est la garantie de voir respectées les convictions philosophiques et religieuses de chacun(e) mais sans prosélytisme.

DIVERSITÉ / ÉGALITÉ

La diversité est un enrichissement individuel et collectif. L'égalité permet son expression et garantit le « vivre ensemble ». **Partir avec la Ligue de l'enseignement** c'est, par exemple, la garantie d'affirmer l'égalité entre filles et garçons.

ÉMANCIPATION / SOCIALISATION

L'émancipation et la socialisation permettent à chacun(e) de prendre sa place dans la société. **Partir avec la Ligue de l'enseignement** c'est la garantie de prendre du temps pour observer, comprendre et agir seul ou en groupe.

SOLIDARITÉ / ENGAGEMENT

Indissociables, la solidarité et l'engagement sont les bases d'une société plus fraternelle et plus juste. **Partir avec la Ligue de l'enseignement** c'est la garantie de participer à la construction d'un avenir individuel et collectif plus solidaire et plus fraternel.

DÉMOCRATIE

La démocratie s'appuie sur le droit de chacun(e) à participer à des prises de décisions collectives. **Partir avec la Ligue de l'enseignement** c'est, par exemple, la garantie de participer à des débats où chacun(e) s'exprime librement.

CITOYENNETÉ

La citoyenneté est un exercice actif ! C'est avoir accès à des outils pour acquérir la connaissance, en développer et ainsi pouvoir agir. **Partir avec la Ligue de l'enseignement** c'est la garantie de pouvoir expérimenter, prendre les choses en main et faire des choix.



POURQUOI PARTIR AVEC LA LIGUE ?

NOS 5 INTENTIONS ÉDUCATIVES

NOUS CULTIVONS NOTRE IDENTITÉ

Nous agissons pour tous, du plus jeune au plus âgé, au plus près de chacun(e) et dans tous leurs temps éducatifs. Notre secteur d'activités est porté par un réseau d'acteurs professionnels, volontaires et bénévoles, engagés et mobilisés.

NOUS VOYAGEONS ENSEMBLE

Enfants, adolescents et adultes, acteurs éducatifs ou partenaires, tous différents mais tous réunis pour « vivre ensemble » de belles aventures éducatives ! À travers des projets communs, nous concevons et vivons des relations où chacun(e) trouve sa place... tout au long de sa vie.

NOUS EXPRIMONS NOS PÉDAGOGIES

Nos pédagogies se nourrissent de l'observation, de l'expérimentation, de la découverte. Elles impliquent tous nos publics dans la construction de temps éducatifs dans une recherche constante d'innovation.

NOUS EXPLORONS NOS ACTIONS

Plus de simples activités, nos actions de séjours, de loisirs éducatifs et de formation sont des moyens de transformation de notre société. Nous améliorons constamment la qualité de nos offres en nous appuyant sur notre expérience et notre capacité à innover.

NOUS AGISSONS AVEC ET SUR NOS TERRITOIRES

Espaces de vie, de proximité, espaces de découvertes, lieux d'accueil ; du local à l'international, le territoire est une zone d'adaptation, d'action, où naissent et vivent nos projets. Agissons ensemble !



..... EN CLASSE DE DÉCOUVERTES

Acquérir plus d'autonomie

Améliorer les compétences méthodologiques

Construire les concepts de temps et d'espace

Réinvestir les connaissances de base

Devenir acteur de son propre avenir

Savoir être et vivre ensemble

Les séjours scolaires courts et les classes de découvertes constituent un cadre structuré et structurant pour mieux aborder la connaissance de l'environnement. En effet, l'approche sensorielle d'un milieu naturel, humain et culturel nouveau, l'étonnement et le dépaysement qu'il provoque, sont autant d'occasions de comprendre et de communiquer. Dans tous les cas, les aspects transversaux des apprentissages constituent des objectifs prioritaires :

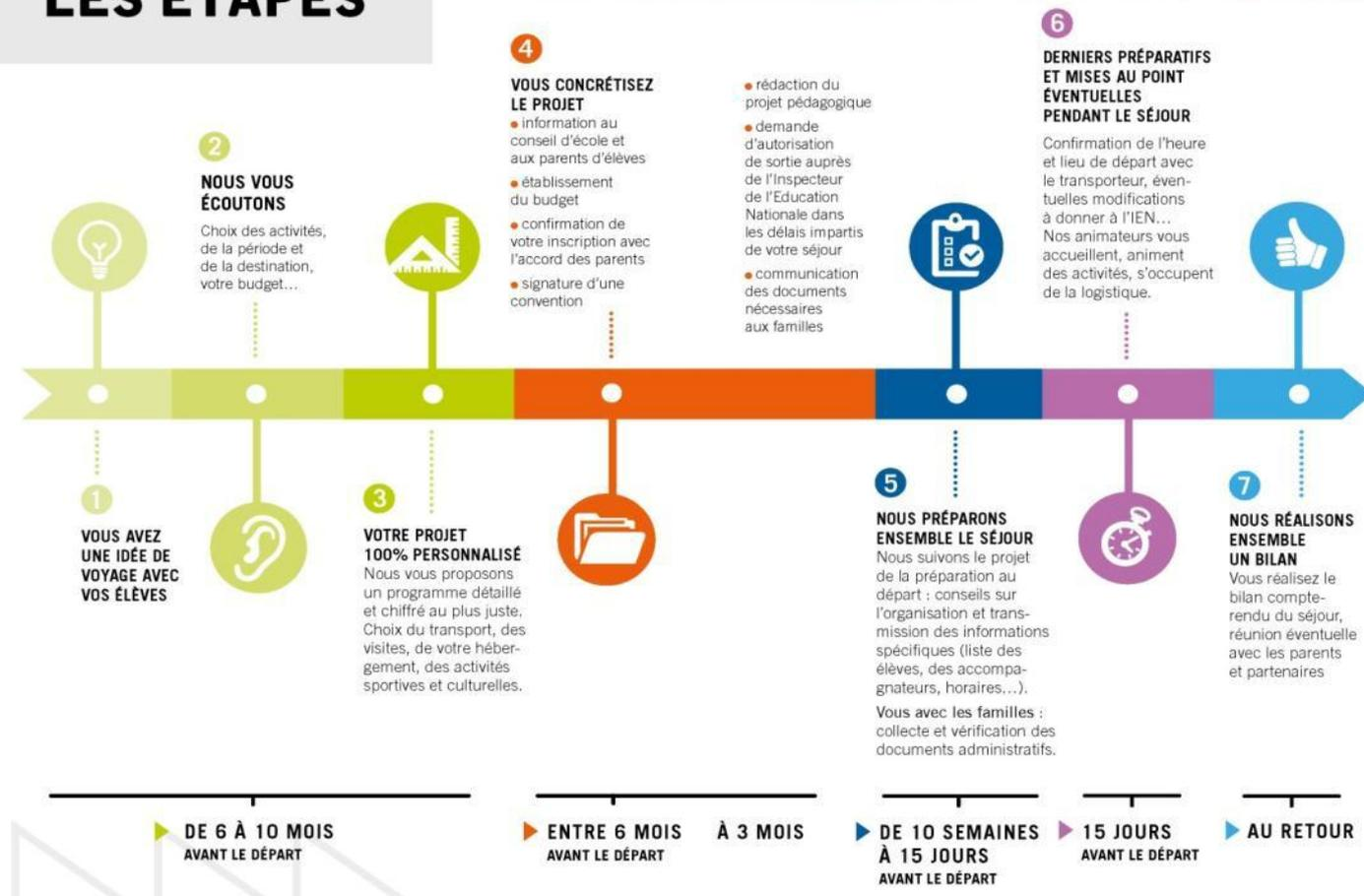
- développement de l'autonomie, de l'esprit d'initiative, de la responsabilité, de la socialisation
- respect de l'autre et de son travail, des règles collectives, respect de l'environnement et du patrimoine
- acquisition ou perfectionnement de méthodes de travail (observation, description, analyse et synthèse, prise de notes, représentation graphique...)
- maîtrise de la langue

Extrait du BO du 5 janvier 2005

LES ÉTAPES CLES DU PROJET

LA LIGUE DE L'ENSEIGNEMENT VOUS ACCOMPAGNE

DONNER VIE À VOTRE PROJET ? LES ÉTAPES



--> 6 À 10 MOIS AVANT LE DÉPART : ÉLABORATION DE VOTRE PROJET PÉDAGOGIQUE, OBJECTIFS VISÉS

- contact avec la FOL 38 : choix des activités, de la période et du lieu de séjour,
- information au conseil d'école et aux parents d'élèves et établissement du budget (recherche de financements),
- confirmation de votre inscription avec l'accord des parents.

--> DE LA SIGNATURE DE LA CONVENTION --> JUSQU'À 10 MOIS AVANT LE DÉPART : CONCRÉTISATION DU PROJET

- signature de la convention,
- rédaction du projet pédagogique et demande d'autorisation de sortie scolaire avec nuitées auprès de votre IEN dans les délais impartis,
- communication des documents nécessaires aux familles à l'occasion d'une réunion.

--> 10 SEMAINES À 15 JOURS AVANT LE DÉPART : INFORMATION AUX FAMILLES, ORGANISATION MATÉRIELLE

- avec les familles : collecte et vérification des autorisations parentales, de sorties du territoire et des attestations d'assurance,
- avec la FOL 38 : transmission des informations spécifiques (listes des élèves, des accompagnateurs, horaires...).

--> 15 JOURS AVANT LE DÉPART : DERNIERS PRÉPARATIFS ET MISES AU POINT ÉVENTUELLES

- contact avec le transporteur pour confirmer heure et lieu de départ,
- vérification des paiements des familles,
- prévenir par écrit l'IEN des modifications éventuelles du projet.

--> AU RETOUR

- réalisation des bilans,
- envoi du compte rendu du dossier de l'Éducation nationale à votre IEN.
- réunion conviviale éventuelle avec les parents et les partenaires.

LA SITUATION GÉOGRAPHIQUE DU CENTRE

Le parc naturel Régional du Vercors

Véritable citadelle naturelle de calcaire, le Parc Naturel Régional du Vercors s'étend entre la vallée de l'Isère au Nord et le Diois au Sud, à une altitude comprise entre 180 et 2341 mètres.

L'eau a taillé dans cette masse de calcaire des gorges profondes, des cirques majestueux, des grottes et des gouffres parmi les plus célèbres d'Europe.

Plateaux boisés et vallons modelés par l'agriculture abritent une faune et une flore remarquables. Le Vercors est divisé en sept zones : le Vercors Drômois, la Gervanne, le Diois, le Trièves, le Royans Coulmes, le Royans Drôme et les Quatre montagnes.



Le village de Villard de Lans

Capitale du pays des 4 montagnes et accessible par le train (Paris-Grenoble : 3h, puis liaison par autocar : 35km) ou par la route (autoroute jusqu'à Grenoble puis D531 de Sassenage à Villard), Villard de Lans allie l'authenticité d'un village traditionnel au dynamisme d'une station touristique.

Terrain de jeu et de découvertes exceptionnels, située à 1050 m d'altitude, Villard a toujours été le lieu rêvé d'apprentissage au respect de la nature. Station climatique depuis 1920, le village a construit sa réputation sur l'accueil des enfants et a accueilli en 1931 les championnats du monde de ski alpin.



Accès



ACCES ROUTIER :

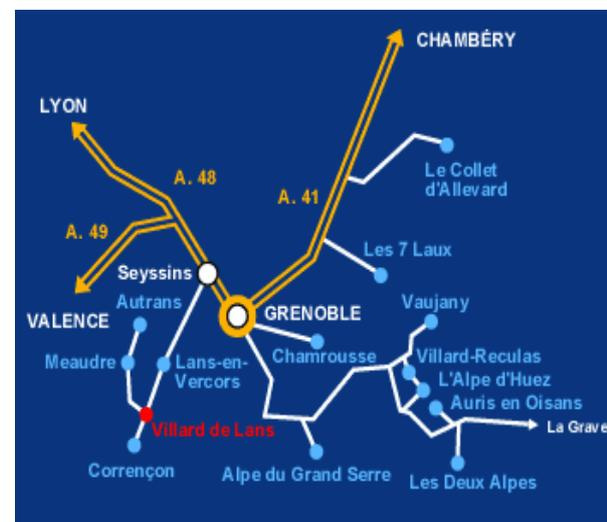
De Lyon : autoroute A43 puis A48 – sortie 14 (environ 2 heures)
De Valence : autoroute A49 puis A48 – sortie 14 (environ 2 heures)



ACCES FERROVIAIRE :

Gare SNCF de Grenoble située à 35kms + prévoir un transfert en autocar pour se rendre au centre (environ 1 heure)

PARIS / GRENOBLE : 3h15
LYON / GRENOBLE : 1h30



Les bâtiments

Le centre est réparti sur deux bâtiments :

✔ Un bâtiment principal réparti sur 5 niveaux :

- La réception et le bureau de la direction
- 1 grande salle à manger et les cuisines
- 1 salle de classe et 1 salle d'activités.
- 1 salon TV et 1 espace convivial
- 20 chambres de 4 lits et 5 chambres de 5 lits avec sanitaires complets et balcons.
- 1 vestiaire, 1 salle de stockage pour le matériel de ski et les locaux techniques.
- 1 infirmerie et une chambre de repos



✔ Un chalet annexe :

- 2 salles de classe.
- 1 bloc sanitaire.



Les chambres

Toutes les chambres sont équipées de 2 lits simples et d'un lit superposé, d'une armoire et d'une commode.

Les lits et le linge de lit a été entièrement changé en janvier 2019. Tous les sols sont en parquet flottant. Les lits sont équipés d'alèses de protection du matelas, de draps housses, de couettes et housses de couettes. Les oreillers sont en mousse. Le change de la literie se fera au minimum une fois par semaine.

Les enseignants bénéficient dans la mesure du possible et selon le remplissage d'une chambre individuelle à proximité de leurs élèves.

Les lits sont faits à l'arrivée des élèves dans le cas où l'enseignant a demandé à disposer d'animateurs de vie quotidienne. Dans le cas contraire, les lits seront à faire par les participants.



Le ménage

Le ménage est effectué tous les jours, après chaque repas pour les cuisines et les salles à manger. Les chambres sont aspirées une fois par jour et lavées tous les deux jours après le départ en activités. Nous demandons aux enfants de ranger leur chambre afin de faciliter le nettoyage. Les sanitaires sont nettoyés deux fois par jour après le départ en activités. Les parties communes (couloirs, salles de classe, salle d'activités) sont aspirées une fois par jour et lavées tous les deux jours. Le rangement des salles de classe et d'activités reste sous la responsabilité des enseignants, le ménage y étant cependant effectué par nos soins quotidiennement. Les salles à manger sont balayées et lavées après chaque repas.

La gestion du linge

Il est important que le linge soit marqué au nom des enfants. Le lavage du linge est prévu pour les séjours d'au moins une semaine. La collecte, le tri et la distribution du linge sont à la charge des adultes du groupe ou des animateurs. Le lavage du linge doit se limiter au petit linge courant sauf cas particulier. Enfin, le centre ne peut être tenu pour responsable des pertes ou des incidents dus au lavage.

La restauration

Les repas sont pris à table dans les salles à manger. Le centre compte dans son personnel permanent un chef de cuisine qui se fait aider d'une équipe saisonnière afin de proposer une cuisine familiale et locale, confectionnée sur place. Les menus sont équilibrés et un soin particulier est apporté à la présentation. Les enfants participent à la vie du centre en rassemblant en bout de table leurs assiettes, leurs verres et leurs couverts.

Les horaires des repas sont les suivants :


- Petit déjeuner : échelonné de 8h à 9h
- Déjeuner : 12h15
- Goûter : 16h30/17h
- Dîner : 19h

Il est possible sur demande et selon le programme de confectionner des pique-nique.

Nous prenons en compte les régimes alimentaires dictés pour des raisons médicales. Nous proposons en remplacement de la viande de porc un plat de substitution.

L'achat d'une partie des denrées alimentaires est pratiqué auprès de producteurs locaux (pain, fromage..). Dans la mesure du possible et selon la saison, le centre sert des fruits et des légumes ainsi que certains féculents issus de l'agriculture biologique.

Le cuisinier permanent proposera également des menus typiquement montagnards à base de fromages de la région (tartiflette, ripiouiou). La boisson servie à table est de l'eau.



Exemple de menus sur 5 jours

	Petit-déjeuner	Déjeuner	Goûter	Dîner
Lundi	thé café lait chocolat chaud	Carottes râpées Steaks hachés-frites Fromage « l'Autranaise » Fruits de saison	thé café lait chocolat chaud (en hiver)	Potage aux légumes Emincé de dinde au curry-Riz pilaf Entremet au chocolat
Mardi	jus de fruits pain-beurre- confiture-miel	Friand au fromage Filet de lingue aux amandes /Haricots verts Yaourts aux fruits	jus de fruits pain-beurre- confiture-miel (en hiver)	Salade de mâche au thon Pizza au fromage Fruits de saison
Mercredi	céréales	Salade verte aux noix Poulet basquaise Pommes de terre rissolées Beignet aux pommes		Salade savoyarde Croziflette au « Ripioupiou » Crème brûlée
Jeudi		Salade de chou blanc, pommes et emmental Bœuf à la lyonnaise/Carottes Fruits de saison	biscuits	Potage aux vermicelles Quiche du Vercors Gâteau d'anniversaire
Vendredi		Salade verte avec croutons Lasagnes Compotes de fruits		

Une journée type au centre le Vercors

Horaires	Organisation
7h15	Accueil en salle de réveil pour les premiers levés, petite toilette, habillage
8h	Petit déjeuner copieux et équilibré
9h	Départ pour les activités du matin
11h50	Retour des activités du matin
12h15 à 13h	Repas en salle à manger
13h à 13h30	Temps calme, repos
14h	Départ pour les activités de l'après-midi
16h30	Retour des activités de l'après-midi
17h à 17h30	Gouter
17h30 à 19h	Temps des douches, temps de classe, écriture des cartes postales, repos...
19h à 20h	Repas en salle à manger
20h15 à 21h	Veillée menée soit par les adultes du groupe soit par les animateurs de vie quotidienne
21h15	Coucher

La gestion de la vie quotidienne

Nous proposons aux enseignants 2 options pour la gestion de la vie quotidienne.

Les enseignants ont le choix de s'occuper de la vie quotidienne avec leur équipe d'accompagnateurs ou de demander la présence d'animateurs de vie quotidienne lors de leur séjour (à demander lors du devis).

- ❖ Dans le cas où l'enseignant souhaite gérer ces temps, la présence permanente des adultes du groupe est requise et ils ont la charge de la veillée. Nous entendons que les accompagnateurs participent activement à l'encadrement du groupe, veillent à ce que les horaires soient respectés et à la bonne cohabitation avec les autres groupes.
- ❖ Dans le cas où l'enseignant souhaite la présence d'animateur de vie quotidienne, un supplément est appliqué au tarif de 157€/journée entamée/animateur. Leur base de travail est de 7h/ jour. L'animateur est présent à table avec les enfants et mène une veillée chaque soir. Son temps de présence est régulé ainsi :
 - 7h30 – 9h : du lever des enfants au départ en activités du matin (petit-déjeuner, toilette, habillage..)
 - 12h – 13h30 : du retour des activités du matin au départ en activités de l'après-midi (déjeuner à table avec les élèves, temps calme)
 - 17h – 21h : du retour des activités de l'après-midi au coucher : goûter, temps des douches, dîner, veillée et coucher

Les personnels d'encadrement

Le centre assure un fonctionnement permanent et un accueil complet tout au long de l'année. Nous assurons l'accueil des classes de découvertes durant la période scolaire et des colonies de vacances durant les vacances.

L'équipe pédagogique

Poste	Noms	Qualification	Présence la nuit	Rôle et missions
Directeur permanent	Nicolas Perrin	BAFD PSC1	Oui	Responsable administratif et pédagogique du centre, il est le représentant de l'organisme, l'organisateur du fonctionnement général et l'animateur de l'équipe d'encadrement. Il est logé sur le centre. Le directeur est également formateur dans le cadre des stages BAFA organisés par l'URFOL Rhône-Alpes. Il anime en début de séjour une réunion avec les enseignants pour leur présenter l'organisation générale du centre et du séjour.
Directeur (trice) adjoint(e) + Assistant sanitaire saisonnier	Saisonnier(ère)	BAFD ou en cours de formation PSC1	Oui	Il/elle seconde le directeur, en particulier dans le suivi du projet pédagogique et l'organisation des activités. Il/elle organise en amont du séjour avec les enseignants le planning, réserve les sites de visites et il/elle a la gestion de l'équipe des animateurs de vie quotidienne et des assistant(es) sanitaires. Il/elle reste le référent du suivi des dossiers des enseignants. Il/elle est chargé(e) du suivi sanitaire des enfants et de l'administration d'éventuels traitements au cours du séjour des enfants. Il/elle les emmène chez le médecin en cas de maladie et informe la famille. Il/elle récupère en début de séjour les fiches sanitaires des enfants et dont le lien avec la cuisine pour les allergies alimentaires. Lorsqu'il/elle est en congé, c'est le directeur qui prend le relais.

<p>Animateurs(trices) de vie quotidienne</p> <p>A demander lors du devis</p> <p>Coût : 157€/jour/animateur</p>	Saisonniers(ères)	BAFA	Oui	<p>Ils font partie prenante du projet de l'enseignant et l'accompagne au cours du séjour. Leur rôle est de veiller à la santé physique et morale de chaque enfant, afin que celui-ci s'épanouisse au cours de la classe d'environnement. Ils noueront un lien avec lui et l'aideront au quotidien. Ils établiront un inventaire précis des valises avec les enfants en arrivant sur le centre.</p> <p>Ils accueilleront les premiers levés dans la salle de réveil pour respecter le sommeil des autres puis les veilleront à la petite toilette. Ils s'assureront que les vêtements soient bien changés tous les jours et que la tenue soit adaptée à la journée.</p> <p>Durant les repas, ils seront présents à table avec les enfants et s'assureront que chacun mange en quantité suffisante et essaie de goûter à tous les plats.</p> <p>Ils veilleront à ce que chaque enfant ait bien effectué sa toilette, que ses sous-vêtements soient changés et qu'il n'y ait pas de mixité dans les sanitaires ni dans les couloirs.</p> <p>Ils proposeront des soirées variées et ludiques, en collaboration avec l'enseignant.</p> <p>Enfin, l'heure du coucher sera déterminée par l'enseignant, en fonction de la journée du lendemain et de l'état de fatigue des enfants. Les animateurs termineront leur journée lorsque tous les enfants seront endormis.</p> <p>En fin de séjour, les animateurs vérifieront les inventaires et aideront les enfants à faire leur valise de départ. Ils veilleront à restituer aux parents un bagage complet et ordonné (linge sale séparé du linge propre).</p>
<p>Encadrement renforcé des activités : ski, escalade, balade pédestre...</p>	Intervenants extérieurs	BREVET D'ETAT	Non	<p>Pour l'encadrement des activités à encadrement renforcé, avec lesquels le centre travaille depuis plusieurs années.</p>

L'équipe de service

Poste	Noms	Qualification	Présence la nuit	Rôle et missions
Cuisinier permanent	Romuald Font	CAP CUISINE	Non	Il élabore les menus avec le directeur et il confectionne les repas. Il est assisté par un commis et des aides de cuisine.
Personnels de service	Saisonniers(ères)		Non	En charge de servir les repas en salles à manger et d'entretenir les locaux

Le suivi sanitaire et la santé

L'assistant(e) sanitaire du centre assure le suivi sanitaire des élèves et est qualifié(e) PSC1. Il/elle récupère à l'arrivée des classes les fiches sanitaires et les éventuels traitements et effectue le suivi notamment au cours des repas.

Ce personnel n'est ni médecin ni infirmier(ère), aussi, il/elle ne peut pas donner les traitements sans que l'ordonnance soit jointe ou donner des médicaments (même du paracétamol). En cas de maladie, il/elle amène les élèves au cabinet médical situé à 100m du centre.

Il/elle est présent la nuit.

Les salles de classe et les salles d'activités

Elles sont au nombre de trois (1 dans le bâtiment central et 2 dans le chalet annexe).

Celles-ci sont équipées d'un tableau et de tout le mobilier nécessaire. Une connexion WIFI y est aussi installée.

Des salles d'activités peuvent être mises à disposition sur demande.



Les équipements du centre

Le centre est équipé de télévision, de lecteurs DVD, d'une sono, de vidéo projecteurs. Ce matériel est mis gracieusement à la disposition des enseignants. Le centre possède son propre parc de matériel de ski alpin. Le centre peut mettre à disposition une table de ping-pong et possède un véhicule type 9 places.





LE MOT DU DIRECTEUR

Au-delà des pratiques inhérentes à notre implantation, les classes de découvertes sont un moyen rêvé pour permettre à l'enfant de s'ouvrir sur une région, de découvrir son patrimoine, de prendre conscience de ses réalités tout en vivant une expérience enrichissante de vie en collectivité. Autant de choses qui vont l'aider à se construire, à comprendre les mécanismes, à se forger une opinion, et qui contribueront à lui donner les moyens de devenir un citoyen ouvert sur les autres et sur ce qui l'entoure, un véritable acteur de notre société.

Nicolas Perrin, directeur du centre

LES THÈMES D'ÉTUDE DÉVELOPPÉS

Nous proposons aux enseignants des semaines types mais adaptables à chaque projet.

Le programme final est à finaliser directement avec l'équipe du centre un fois la convention signée. Nous invitons les enseignants à se mettre en lien avec le centre le plus tôt possible afin de faciliter les échanges sur le contenu du planning. Le nombre de séances pour les activités est modifiable.

Ski alpin et découverte du milieu en moyenne montagne

	J1	J2	J3	J4	J5
Matin	Arrivée et installation	Ski alpin avec ESF (2h)	Ski alpin avec ESF (2h)	Ski alpin avec ESF (2h)	Ski alpin avec ESF (2h)
Après-midi	Jeu de découverte dans Villard de Lans	Construction d'igloos	Visite de la maison du Patrimoine	Sortie en raquettes avec BE	Départ

Ski de fond et biathlon et découverte du milieu en moyenne montagne

	J1	J2	J3	J4	J5
Matin	Arrivée et installation	Ski de fond avec ESF (2h)	Biathlon avec ESF (2h)	Biathlon avec ESF (2h)	Ski de fond avec ESF (2h)
Après-midi	Ski de fond avec ESF (2h)	Jeu de découverte dans Villard de Lans	Sortie en raquettes avec BE	Visite de la maison du Patrimoine	Départ

Ski roue et découverte du milieu en moyenne montagne (= biathlon)

	J1	J2	J3	J4	J5
Matin	Arrivée et installation	Ski roue avec ESF 1 ^{er} groupe : ski-roue 2 ^{ème} groupe : course/tir	Ski roue avec ESF 1 ^{er} groupe : course + tir 2 ^{ème} groupe : ski roue	Ski roue avec ESF Activité au choix + mini challenge	Challenge ski roue
Après-midi	Un monde formidable	Jeu de découverte dans Villard de Lans	Sortie nature indices de vie avec AMM	Visite de la maison du Patrimoine	Départ

Selon la météo : possibilité de passer la journée complète sur le site de ski roue à Corrençon

Escalade et découverte du milieu en moyenne montagne

	J1	J2	J3	J4	J5
Matin	Arrivée et installation	Jeu de découverte dans Villard de Lans	Balade orientation – lecture de paysage Avec AMM	Sortie nature indices de vie Avec AMM	Escalade à la Fauge Classe entière avec BE
Après-midi	G1 : escalade mur du centre avec BE G2 : classe Puis inversement	G1 : escalade mur du centre avec BE G2 : classe Puis inversement	Escalade à la Fauge Classe entière avec BE	Visite de la maison du Patrimoine	Départ

Orientation et découverte du milieu en moyenne montagne

	J1	J2	J3	J4	J5
Matin	Arrivée et installation	Découverte d'une carte et 1ères notions d'orientation	Utilisation d'une carte IGN : mini CO dans le parc du centre : lecture plans et jeux d'orientation	Utilisation de la boussole et jeux azimuts	Grande course d'orientation en extérieur
Après-midi	Jeu de découverte dans Villard de Lans	Lecture de paysage	Balade orientation	Visite de la maison du Patrimoine	Départ

Résistance dans le Vercors et découverte du milieu

	J1	J2	J3	J4	J5
Matin	Arrivée et installation	Atelier Résistance à Villard de Lans	Atelier moulages d'empreintes	Excursion à la journée: Vassieux et le Mémorial, la Chapelle en Vercors, les ruines de Valchevrière avec animateur	Balade orientation – lecture de paysage
Après-midi	Atelier « résister » à la maison du Patrimoine et découverte de Villard de Lans	Sortie nature indices de vie	Un monde formidable		Départ

En option ou en remplacement : visite guidée du musée de la Résistance et de la Déportation à Grenoble

Il est important que l'enseignant soit en lien le plus rapidement possible avec l'intervenant Résistance afin de construire un programme adapté

NOS CLASSES DE DÉCOUVERTES EN HIVER

Ski alpin



Le domaine skiable est celui de Villard de Lans – Corrençon, domaine le plus vaste de ski alpin dans le Vercors.

La station est équipée de 28 remontées mécaniques pour 125 kms de pistes pour tous les niveaux et 251 enneigeurs. On peut y accéder par quatre portes différentes : les Glovettes, le Balcon, Corrençon village ou le Clos de la Balme. Il y a 1000 mètres de dénivelé entre 1050 et 2050 mètres.


Le centre se situe à 2 kms de la station. Un service gratuit de navettes est mis en place entre le village et la station.

Dans le cadre des classes de découvertes, l'activité ski a lieu deux heures par jour, soit le matin, soit l'après-midi.

Elle est encadrée par des moniteurs ESF (un moniteur pour 10/12 élèves) qui les répartissent par groupes de niveaux. Durant les séances de ski, un coordinateur du centre assure la permanence sur les pistes ainsi que la liaison avec le centre. Le transfert des élèves du centre au départ des pistes est assuré par un car affrété par nos soins dans le cadre des classes de neige. Le matériel est stocké au niveau du jardin d'enfants, ce qui leur évite de le transporter. Chaque élève est équipé avec du matériel que nous avons sur le centre. Nous fournissons à chacun les chaussures, les skis, les bâtons et un casque. Les élèves passent un test de niveau en fin de séjour. A l'issue de celui-ci, les moniteurs se déplacent sur le centre pour les résultats. Un jardin d'enfants, équipé spécialement pour favoriser les progrès des débutants, est situé en haut de la télécabine du Pré des Preys.

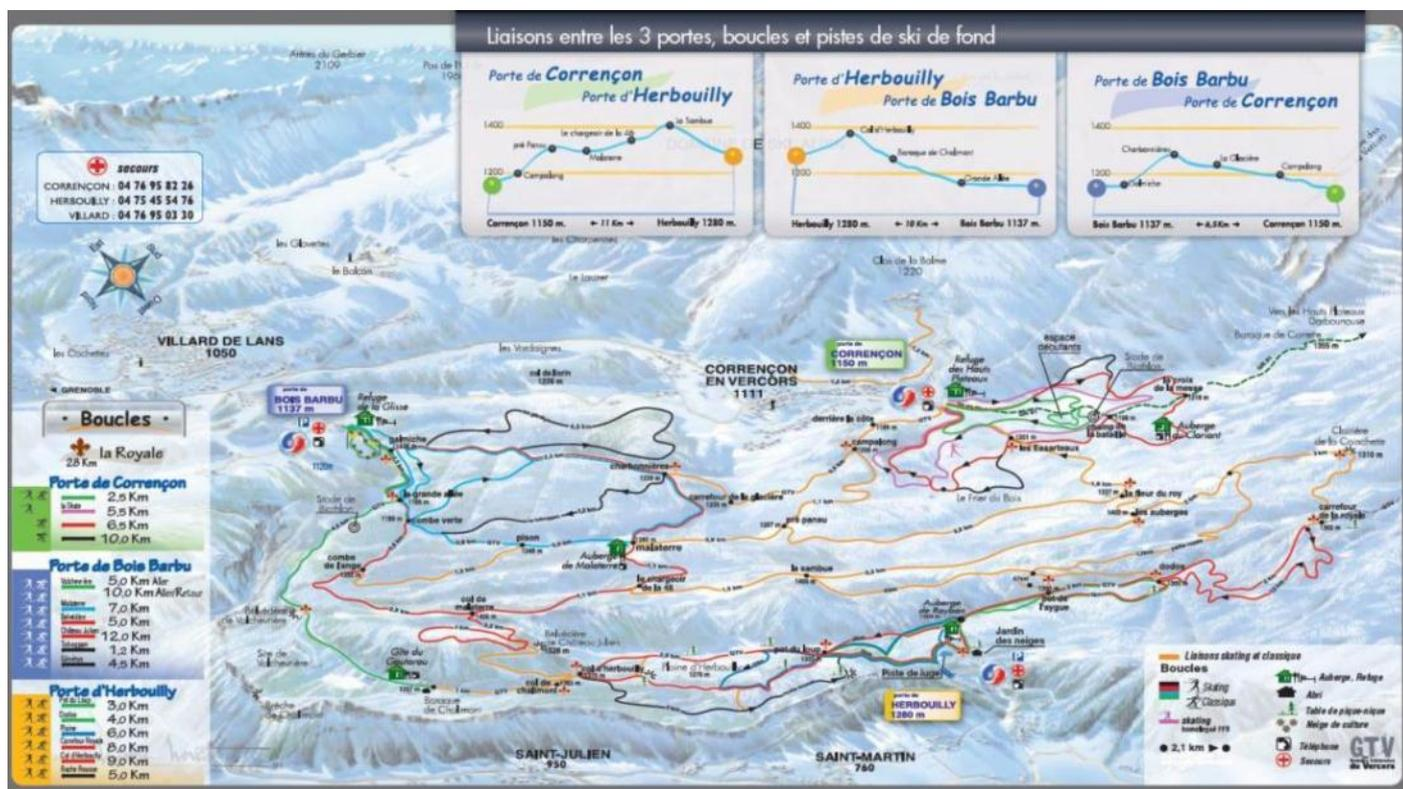
Remarque :

Il n'y a pas de ski le dimanche. Nous ne prenons pas en charge le coût de l'insigne d'environ 7€.



Ski de fond

Le domaine de ski nordique est composé de 130 kms de pistes damées répartis sur 3 sites de glisse : Bois Barbu, Herbouilly ou Corrençon. La liaison du centre aux pistes est assurée par un car affrété par nos soins et l'encadrement est assuré par des moniteurs ESF.



Les sorties en raquettes à neige

Chaque enfant est équipé avec une paire de raquettes à neige fournie par le centre. Le départ peut se faire directement du centre.

La sortie est encadrée par l'un des Brevets d'Etat avec lesquels nous travaillons en toute confiance depuis plus d'une dizaine d'années (tous sont agréés par l'Education Nationale).

Le taux d'encadrement réglementaire pour un AMM est de 24 élèves (circulaire de février 2018). Mise en place d'un 2^{ème} AMM dès le 25^{ème} élève.



Biathlon

Les élèves manipuleront des carabines laser et l'activité est encadrée par des moniteurs ESF par groupes de 10 à 12 élèves maximum par moniteur.

Le biathlon se déroule sur le site Espace Vercors à Corrençon en Vercors. La liaison du centre aux pistes de 4 kms est assurée par un car affrété par nos soins.



L'activité escalade

➤ Sur le mur du centre :

Un 1^{er} groupe avec 1 ou 2 BE pendant 1h30. Pendant ce temps, l'autre groupe est soit en classe, soit avec les adultes accompagnateurs. Puis inversement au bout d'1h30.

Activité encadrée par des moniteurs brevetés d'Etat et agréés par l'IA 38 (base 1 BE pour 9 élèves).

Le mur d'escalade du centre a été refait à neuf en 2015.

➤ Sur un site naturel (site de la Fauge) :

Nécessité d'un transport que nous commandons. Prévoir 15min pour s'y rendre.

Activité pratiquée en classe entière et encadrée par des moniteurs brevetés d'Etat et agréés par l'IA 38 (base 1 BE pour 9 élèves).



Les activités course d'orientation et randonnée

« **Pack course d'orientation** » adapté aux cycles 2 et 3 : en 4 séances, au départ du centre. Travail autour des cartes IGN, de l'élaboration d'un itinéraire, l'utilisation de la boussole... 4 modules d'une demi-journée pour apprendre à s'orienter et à utiliser différents instruments.

Les activités se font au départ du centre et sont encadrées par un Accompagnateur En Montagne.

Le centre propose plusieurs types d'interventions « orientation ». **Il est important pour le centre de connaître le niveau de la classe en amont du séjour afin de proposer un programme adéquat.**



L'activité ski-roues

Activité qui se déroule sur le site de biathlon à Corrençon.

Nécessité d'un transport que nous commandons. Prévoir 10min pour s'y rendre + 10 min de marche.

Activité pratiquée en demi-groupe pour les premières séances et encadrée par des moniteurs de l'ESF brevetés d'Etat et agréés par l'IA 38 (base 1 BE pour 12 élèves).

Alternance entre pratique du ski roue et course à pied/tir à la carabine laser.

La dernière séance prévoit un grand challenge.



NOS INTERVENTIONS PÉDAGOGIQUES

Le centre propose des interventions pédagogiques adaptées à l'âge des élèves, aux saisons et au territoire. Elles sont dispensées soit par des animateurs d'activité, soit par des accompagnateurs en montagne (AMM), soit par des guides. Elles se déroulent en classe ou en extérieur.

Pour chaque intervention, des fiches techniques peuvent être envoyées par simple demande auprès du centre : centrelvercors@laligue38.org

Nous proposons également des **semaines types** (du lundi au vendredi) au printemps et à l'automne axées sur les thèmes de :

- la Résistance
- la course d'orientation
- l'escalade
- le ski-roues

Les enseignants ont la possibilité de choisir parmi la liste suivante :

	<i>intervention</i>	<i>à partir de</i>	<i>durée</i>	<i>période</i>	<i>descriptif/contenu</i>	<i>bon à savoir</i>
	L'habitat en montagne	CM1	1/2 j	P/A	L'habitat traditionnel dans le Vercors, l'économie et le développement du tourisme, l'agriculture	En extérieur, 2h30
	indices de présence	PS	1/2 j	toute l'année	les 4 familles d'indices de présence, recherche active sur le terrain	en extérieur, prévoir des bonnes chaussures
	indices biotiques de l'eau	CE2	1/2 j	P/A	les invertébrés du milieu aquatique, l'eau polluée ou non, le cycle de l'eau	en extérieur
	lecture de paysage	CE2	1/2 j	toute l'année	lire, dessiner et comprendre un paysage	en extérieur et par beau temps
	jeu de piste - orientation	CE2	1/2 j	toute l'année	s'orienter : lire et orienter un plan atelier boussole	autour du centre, en fin de séjour
	la flore du Vercors	CP	1/2 j	P/A	Fonctionnement d'une fleur, photosynthèse, étagement de la végétation en moyenne montagne	chaque enfant repart avec sa palette de fleurs
	moulages d'empreintes d'animaux	CE1	1/2 j	toute l'année	moulages en plâtre à partir de pattes d'animaux	chaque enfant repart avec un moulage
	sortie en forêt	PS	1/2 j	toute l'année	approche sensorielle de la forêt, essences d'arbres	en extérieur, prévoir des bonnes chaussures
	construction de cabanes	PS	1/2 j	P/A	techniques de construction et respect de l'environnement	en extérieur, prévoir des bonnes chaussures
	land'art	PS	1/2 j	toute l'année	découverte de la nature à travers l'art éphémère	réalisations individuelles, en tandem et en groupes
	un monde fourmidable	PS	1/2 j	P/A	découverte de la vie des fourmis et d'une fourmilière	en extérieur

(*) : P/A = printemps et automne

(*) : toute l'année : animation possible au printemps et automne et l'hiver

LES VISITES DU PATRIMOINE TOURISTIQUE (TARIFS 2019)

	Activités et visites	Lieux	Période	Transport	Tarifs transport A/R	Tarifs visites
Sur place à Villard	Maison du patrimoine	Village	Toute l'année	30min à pied par la voie verte ou 5min en car	108€	Gratuit
	Jeu de découverte du village	Village	Toute l'année			Gratuit
	Match de hockey/glace	Patinoire du village	Selon programmation			4.50€/enfant – 8.50€/adulte
	Patinoire		Selon ouverture			5.80€/enfant - 7.50€/adulte (entrée + casque) Prévoir un BE
	Soirée contes	Au centre	Toute l'année			Forfait de 170€ (possibilité de prévoir 2 classes en même temps)
	Visite + goûter à la ferme des Marmottes	Autrans	Toute l'année			10.50€/élève
	Visite du musée des automates	Lans en Vercors	Toute l'année	10min en car		5€/enfant – 7.50€/adulte
	Dans un rayon de 25 kms	Visite des Cuves de Sassenage (= grotte)	Sassenage	Toute l'année		30min en car
						gratuit
Dans un rayon de 35 kms	visite du musée Dauphinois	Grenoble	Fermé le mardi	45min en car	Car de 50 places pour la journée : 489€	gratuit
	Visite du museum d'Histoire Naturelle		Fermé le lundi			gratuit
	Visite du musée de la résistance et de la Déportation		Fermé le mardi			Entrée gratuite Visite guidée = 1h : 50€/classe -1h30 : 55€
	Visite du musée d'arts		Fermé le mardi			Gratuit pour les isérois 50€/classe hors Isère Atelier pédagogique avec guide : 70€/1h
	Montée et/ou descente dans les télécabines (bulles)		Toute l'année			2.20€/l'aller ou 3.50€ l'aller-retour/enfant
Dans un rayon de 40 kms	Visite du musée de la Résistance	Vassieux	Fermé le lundi	1 heure en car	Car de 50 places pour la journée : 531€	1€/enfant
	Visite du Mémorial de la Résistance		Toute l'année			3.50€/enfant - 4.50€/adulte
	Visite du musée de la Préhistoire		Toute l'année			
	Visite des grottes de Choranche	Choranche	Toute l'année			1 ^{er} degré : 5.60€/enfant 2 nd degré : 6.10€/enfant

Attention : les visites à Vassieux et Choranche nécessitent 4h de transport A/R si la route des gorges de la Bourne est fermée (accès par la route d'Herbouilly). Si vous venez avec votre propre car, nous consulter car l'accès est réglementé par une taille maximale pour les cars : 12m/3.50m. Nous pouvons affréter un autocar par nos soins. Le temps de transport aller-retour est alors de 2h.

	Contact organisateur	Contact centre
Adresse	Ligue de l'enseignement de l'Isère Secteur classes de découvertes 33 rue Joseph Chanrion – 38000 Grenoble	Centre le Vercors La Balmette, rue des JO de 1968 38250 Villard de Lans
Interlocuteur	Julie Escot	Nicolas Perrin (directeur)
Mail	jescot@laligue38.org	centrelEVERCORS@laligue38.org
Téléphone	04.38.12.41.36	04.76.95.17.66
Portable	06.31.93.48.89	06.31.93.27.13
Agrément EN	4.66.5038.318 en date du 05/07/2018 (agrément de 3 classes + 1 petite classe)	
Agrément DDCS	038548101 du 12/02/2014 (agrément de 85 lits)	
Commission de sécurité	Visite de sécurité favorable du 09/02/2017	
Assurance	APAC	
Téléphones utiles	OT de Villard de Lans : 04.76.95.10.38 Cabinet médical de Villard de Lans : 04.76.95.63.33 Centre hospitalier de Grenoble : 04.76.76.75.75	
Petit +	Les écoles iséroises affiliées à l'USEP 38 bénéficient d'une remise de 8% sur la pension élève	

